




G CONSELLERIA
O EDUCACIÓ
I I UNIVERSITATS
B INSTITUT AVALUACIÓ
/ I QUALITAT SISTEMA
EDUCATIU



***Institut
Avaluació
Qualitat
Sistema
Educatiu***

Evaluación de diagnóstico. Curso 2023-2024



TUTORIAL GESAVA

**Instrucciones para
las familias**

v1.0 20/03/2024

**Institut d'Avaluació i Qualitat del Sistema Educatiu
(IAQSE)**

Tutorial elaborado por el equipo del IAQSE

Edita:

Conselleria d'Educació i Universitats.

Institut d'Avaluació i Qualitat del Sistema Educatiu (IAQSE).

NOTA 1:

Siguiendo las directrices de la Universitat de les Illes Balears, en este informe, respecto a la expresión de género, palabras como por ejemplo alumno o bien profesorado, excepto que se precise expresamente lo contrario, representan los dos géneros, es decir, tanto a alumno como a alumna, tanto a profesor como a profesora...

Índice

1. Acceso a la aplicación GESAVA	3
2. Usuario familia	5

1. Acceso a la aplicación GESAVA

La aplicación informática GESAVA permite gestionar evaluaciones en línea. Para acceder a la aplicación todos los usuarios deben disponer de un código de **usuario** y una **contraseña** de acceso.

Para acceder a la aplicación GESAVA es necesario acceder a la página web del Institut d'Avaluació i Qualitat del Sistema Educatiu (IAQSE): <http://iaqse.caib.es>. En esta página web las familias han de clicar en el icono *Accés GESAVA per a aplicadors, professors, alumnat i famílies* (señalado en naranja en la imagen 1).

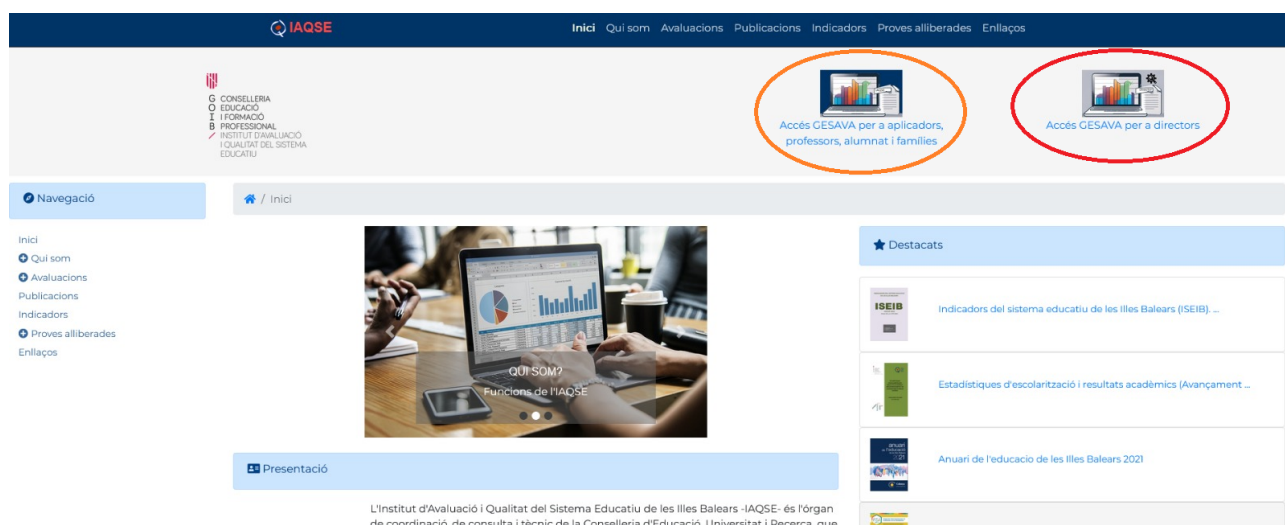


Imagen 1

Clicando sobre el icono, la web será redirigida al portal de acceso donde es necesario introducir el usuario y la contraseña correspondiente.

La primera vez que se acceda, puede aparecer un mensaje que avisa de que la conexión segura ha fallado. En este caso, es necesario clicar sobre los enlaces y botones rodeados en las pantallas siguientes (imágenes 2 a 5) para poder acceder:



Imagen 2



Imagen 3

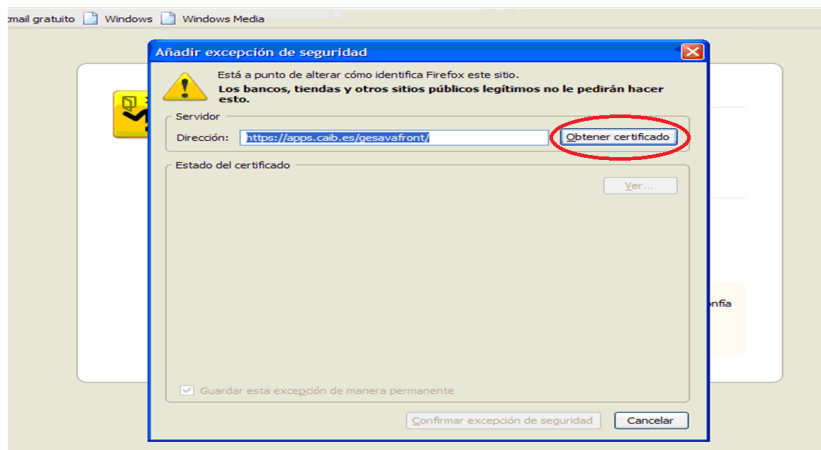


Imagen 4

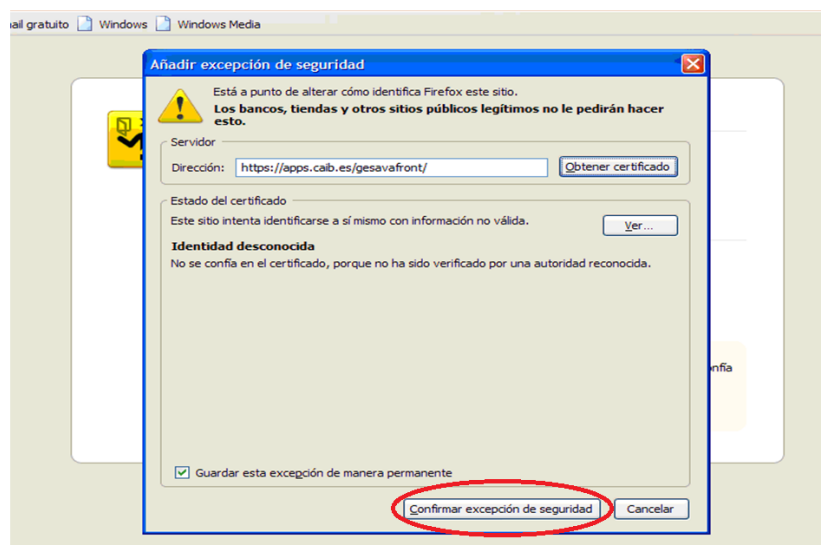


Imagen 5

2. Usuario familia

Una parte muy importante de las evaluaciones de diagnóstico es la recogida de información de los colectivos implicados en la evaluación para poder relacionar los resultados obtenidos con las variables de contexto. Es por este motivo que se pide a los profesores, alumnos y familias que realicen un cuestionario específico para cada colectivo. El tiempo estimado necesario para responder a estos cuestionarios es de unos 15 minutos.

IMPORTANT

Las respuestas se tratarán de manera **estrictamente confidencial y anónima**. Esta información será tratada de forma anonimizada por parte del personal del IAQSE para obtener información de contexto. En ningún caso los centros podrán visualizar las respuestas individuales de los cuestionarios introducidos en GESAVA. En el caso de realizar el cuestionario en papel sólo tendrán acceso a las respuestas los aplicadores designados por el centro, que deben tratar esta información de forma confidencial.

ATENCIÓ

En el caso de familias de alumnos matriculados en **centros privados no mantenidos con fondos públicos**, cuando accedan al GESAVA dispondrán de **dos cuestionarios** para responder: el **Qüestionari família** y el **Qüestionari ISEC**. El proceso para responder al **Qüestionari ISEC** es el mismo que para responder al **Qüestionari família**.


Las familias de los alumnos del nivel evaluado pueden realizar su cuestionario en papel o en línea. Si optan por la opción telemática deben seguir las instrucciones indicadas en este apartado.

Cada familia debe acceder a la aplicación GESAVA entrando en la página web del IAQSE: <http://iaqse.caib.es> y clicando sobre el icono *Accés GESAVA per a aplicadors, professors, alumnat i famílies*.

IMPORTANT

- Sólo puede responderse un cuestionario por familia. En caso de familias con padres separados y sin custodia compartida, el cuestionario se dirigirá al tutor legal. Si la custodia es compartida, sólo uno de ellos debe cumplimentar el cuestionario, preferiblemente aquél con quien conviva habitualmente el alumno.
- Cuando haya dos o más hermanos en el centro en los niveles evaluados (4º de EP y/o 2º de ESO), las familias deberán responder un cuestionario para cada uno de los alumnos.

Una vez en la pantalla de acceso (ver imagen 6) las familias deberán iniciar sesión con su **código de usuario y su contraseña facilitada por el centro**, para poder realizar el cuestionario de forma telemática. Después han de clicar el botón *Validar*. En caso de duda revise las instrucciones dadas en la sección ??.

Se abrirá una pantalla en la que se debe comprobar que sale **el nombre del alumno** en el inicio (ver imagen 7). Para empezar a contestar, se debe elegir la lengua en el menú desplegable de la columna *idioma* y clicar sobre el botón *Respondre* .

GESAVA Públic

Accés a l'aplicació Gesava per a famílies, alumnat i professorat

Cal introduir l'usuari i la clau que els ha porporcionat el centre. Trobareu un tutorial amb les intruccions detallades a la web de l'IAQSE.

Usuari: Clau: [Validar](#)

GESAVA 2 © GOVERN DE LES ILLES BALEARS Versió: 1.0.0 Build: 2024-01-22T09:44:07Z JDK: 11.0.16.1 Revisió: 91628af7

Imagen 6

GESAVA [Sortir](#)

Família de [Redacted]

Avaluació Diagnòstic 4t d'EP 2023-2024 Col·lectiu Família

Seguidament trobareu els qüestionaris de context corresponents a l'avaluació en que participa el vostre fill/a.

Matèria	Idioma	Estat
Qüestionari família	<div style="border: 1px solid red; padding: 5px;"> Idioma Tria-ne un ▼ Tria-ne un CASTELLÀ CATALÀ </div>	PENDENT D'INICI

GESAVA 2 © GOVERN DE LES ILLES BALEARS Versió: 1.0.0 Build: 2024-01-29T13:21:40Z JDK: 11.0.16.1 Revisió: ba85ec28

Imagen 7

Al clicar sobre el botón *Respondre* se abrirá una nueva ventana que mostrará todas las preguntas con unas instrucciones de como cumplimentar el cuestionario, que se pueden ocultar y mostrar en cualquier momento a través del botón *Mostrar instruccions* (veure 8).

Si por alguna razón se clicca sobre el botón *Desa i tanca* antes de acabar de contestar todas las preguntas del cuestionario, aparecerá un mensaje de aviso que informa que no se puede guardar porque hay alguna pregunta en blanco y es necesario elegir una respuesta. La imagen 9 muestra un ejemplo en el que avisa de que el cuestionario no se puede guardar si no se contesta la pregunta 1.

Si se clicca el botón *Tornar sense desar*, la familia abandonará el cuestionario (volverá a la página inicial de su usuario) sin guardar ninguna respuesta.

Al acabar de contestar todas las preguntas, la familia ha de clicar sobre el botón *Desa i tanca*, para guardar el cuestionario. A partir de este momento, el estado del cuestionario cambia a *FINALITZAT* y ya no se puede modificar ni consultar. Si se necesita abrirlo de nuevo para realitzar algún cambio, deben contactar con el IAQSE.

Qüestionari família

Avaluació: Avaluació Diagnòstic 4t d'EP 2023-2024 Usuari: Model: 1 Estat qüestionari: PENDENT D'INICI Idioma: CATALÀ

Instruccions:

Us sol·licitam que contesteu aquest qüestionari amb sinceritat, ja que la informació que ens ofereix és necessària per analitzar amb rigor els resultats de l'avaluació i per treure'n conclusions que repercutixin en una millora de la qualitat de l'educació en el vostre centre i del sistema educatiu.

De conformitat amb el Reglament (UE) 2016/679(RGPD) i la Llei 3/2018, de 5 de desembre, de Protecció de Dades Personals i garantia dels drets digitals on s'informa del tractament de dades personals, us demanam el consentiment perquè les dades facilitades en aquest qüestionari siguin recollides i tractades per l'Institut d'Avaluació i Qualitat del Sistema Educatiu de les Illes Balears en un fitxer amb titularitat de la Conselleria d'Educació i Universitats, amb domicili al carrer del Ter, 16, Polígon de Son Fuster, 07009, Palma.

Així mateix, us comunicam que podreu exercir els drets d'informació, d'accés, de rectificació, de supressió, de limitació, de portabilitat, d'oposició i de no inclusió en tractaments automatitzats (i, fins i tot, de retirar el consentiment, si escau, en els termes que estableix el RGPD) davant el responsable del tractament, mitjançant el procediment «Sol·licitud d'exercici de drets en matèria de protecció de dades personals», previst a la Seu Electrònica de la CAIB (seuelectronica.caib.es). Amb posterioritat a la resposta del responsable o al fet que no hi hagi resposta en el termini d'un mes, podeu presentar la «Reclamació de tutela de drets» davant l'Agència Espanyola de Protecció de Dades (AEPD).

La Delegació de Protecció de Dades de l'Administració de la CAIB té la seu en la Conselleria de Presidència i Administracions Públiques (Passeig de Sagrera, 2, 07012 Palma;a/e: protecciodades@dpc.caib.es).

Mostrar instruccions ☒

1 - Indica la freqüència amb què utilitzau en el domicili familiar els recursos següents:

a) Llibres de lectura (en paper o digitals) ☐ No contestada ☐ Mai o quasi mai ☐ Una o dues vegades al mes ☐ Una o dues vegades a la setmana ☐ Tots o quasi tots els dies

Imagen 8

Qüestionari família

ESCOLAR TA

4 -

Aproximadament, quantes hores al dia entre setmana usa el vostre fill o la vostra filla fora del centre dispositius electrònics (consola, mòbil, ordinador o tauleta) per...

a) fer treballs de classe i estudiar? ☐ No contestada ☐ Cap ☐ Una ☐ Dues ☐ Tres

b) oci (vídeos, videojocs, xarxes socials, ...)? ☐ No contestada ☐ Cap ☐ Una ☐ Dues ☐ Tres

5 - Aproximadament, quantes hores al dia el cap de setmana usa el vostre fill o la vostra filla fora del centre dispositius electrònics (consola, mòbil, ordinador o tauleta) per...

a) fer treballs de classe i estudiar? ☐ No contestada ☐ Cap ☐ Una ☐ Dues ☐ Tres ☐ Més de tres

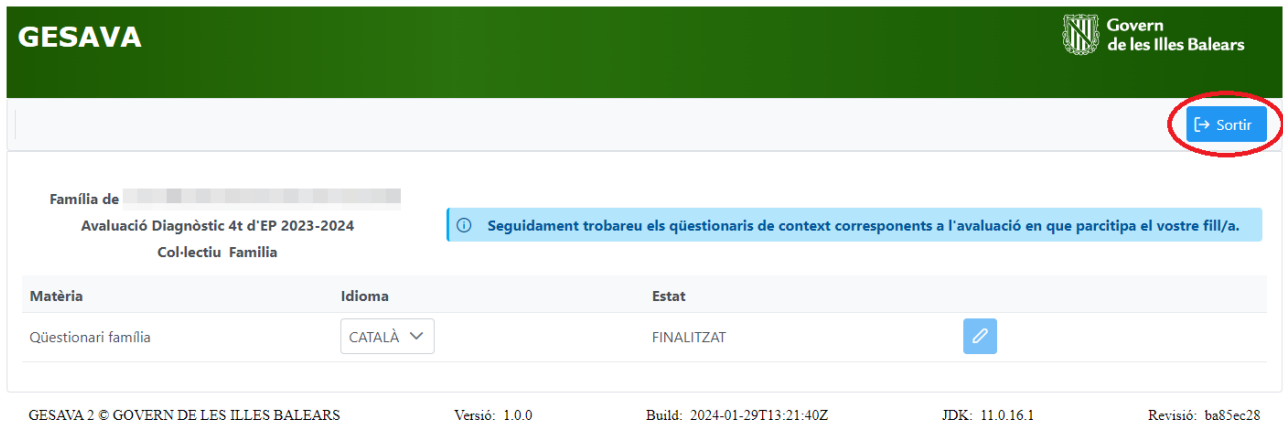
b) oci (vídeos, videojocs, xarxes socials, ...)? ☐ No contestada ☐ Cap ☐ Una ☐ Dues ☐ Tres ☐ Més de tres

Desa i tanca **Tornar sense desar**

No es pot desar la pregunta 1
La pregunta 1 indica la freqüència amb què utilitzau en el domicili familiar els recursos següents: no té resposta. Està en blanc. Cal triar una resposta de tres

No es pot desar
Hi ha respostes sense emplenar (en blanc)

Imagen 9



The screenshot shows the GESAVA application interface. At the top, there is a green header with the GESAVA logo on the left and the Govern de les Illes Balears logo on the right. Below the header, there is a light blue bar with a button labeled "Sortir" (Exit) circled in red. The main content area has a header section with "Família de" followed by a greyed-out field, "Avaluació Diagnòstic 4t d'EP 2023-2024", and "Col·lectiu Família". Below this is a blue information box with a circular icon and the text "Seguidament trobareu els qüestionaris de context corresponents a l'avaluació en que participa el vostre fill/a.". The main content area is divided into three columns: "Matèria", "Idioma", and "Estat". Under "Matèria", there is a row with "Qüestionari família". Under "Idioma", there is a dropdown menu showing "CATALÀ" with a downward arrow. Under "Estat", there is a row with "FINALITZAT" and a blue link icon. At the bottom, there is a footer with the following information: "GESAVA 2 © GOVERN DE LES ILLES BALEARS", "Versió: 1.0.0", "Build: 2024-01-29T13:21:40Z", "JDK: 11.0.16.1", and "Revisió: ba85ec28".

Imagen 10

Para salir de la aplicación GESAVA o cambiar de usuario, debe clicarse el botón *Sortir* de la pantalla inicial del usuario (ver imagen 10).



***Institut
Avaluació
Qualitat
Sistema
Educatiu***